




## 모바일 실업인정 신청 방법

\* 로그인 이 되지 있지 않는 경우 로그인 진행.

① 실업급여	② 실업인정 신청	③ 실업급여 부정수급 경고	④ 실업인정 신청 불가 안내
 <p>언제나 힘이되는 희망보험 고용보험</p> <p>고용보험 가입이력   <b>실업급여</b>   모성보호</p> <p>일용근로신고   나의민원조회   부정행위신고</p> <p>공지 +</p> <p>실업급여 모의계산   모성보호 모의계산</p> <p>워크넷 바로가기 (구인, 구직)   고용보험안내</p> <p>로그아웃   공인인증센터   고객센터   개인정보 처리방침   이용약관</p>	 <p>실업급여</p> <p><b>실업인정 신청</b></p> <p>실업급여 수급 내역조회</p> <p>이직확인서 처리여부 조회</p> <p>로그아웃   공인인증센터   고객센터   개인정보 처리방침   이용약관</p>	 <p>실업인정 신청</p> <p><b>실업급여 부정수급 경고</b></p> <p>실업인정 대상기간에 취업(아르바이트, 일용근로 포함), 사업자 등록, 기타 소득이 발생하였음에도 신고하지 않으면 실업급여 전액 환수 및 2배 추가징수와 더불어 형사처벌 될 수 있음을 유의하시기 바랍니다.</p> <p>실업인정 신청</p> <p>로그아웃   공인인증센터   고객센터   개인정보 처리방침   이용약관</p>	 <p>실업인정 신청</p> <p><b>귀하는 실업인정을 인터넷으로 신청할 수 없습니다.</b></p> <p>실업인정 1, 4회차는 고용센터 방문을 통한 실업인정 신청만 가능합니다.</p> <p>귀하의 실업인정신청서는 4회차(실업인정 일:2018/04/27)신청으로 관할고용센터로 방문하셔 야합니다. 문의사항은 실업인정 담당자에게 문의하시기 바랍니다.</p> <p>고용노동부 고객센터 전국 어디서나 국번없이 1350   전화걸기</p> <p>확인</p> <p>로그아웃   공인인증센터   고객센터   개인정보 처리방침   이용약관</p>
<p>■ 실업급여 메뉴선택</p>	<p>■ 실업인정 신청 선택</p>	<p>■ 실업인정 신청 선택</p>	<p>■ 실업인정 신청이 불가능한 대상 안내 문구 표시</p>

## ⑤ 신청정보 확인 단계(1)

SKT 78% 오후 4:09

실업인정 신청

유의사항 기재요령

STEP 01. 신청 정보 확인 단계

• 신청인

성명	*****
주민등록번호	*****
주소	*****
전화번호	
휴대폰번호	010-*****

• 실업인정

소정급여일수 (남은일수)	180일 (32일)
총 실업인정 일수	148일

로그아웃 공인인증센터 고객센터 개인정보 처리방침 이용약관

- 실업인정 신청을 위한 신청자 정보 확인

## ⑥ 신청정보 확인 단계(2)

SKT 78% 오후 4:11

• 신청서

지정된 출석일 (실업인정일)	2018/04/25 (7회차) (전송일:2018/04/25)
실업인정 대상기간	2018/03/29 ~ 2018/04/25
지급은행	국민은행
예금주	*****
계좌번호	*****

• 지급계좌번호 변경을 원하실 경우 관할 고용센터로 연락 하시기 바랍니다.  
관할센터: 서울강남고용센터 (대표전화:02-3468-4794)

• 4회차 실업인정일에는 신분증, 취업희망카드, 재취업활동 내역을 지참하여 고용센터 담당창구로 방문하시기 바랍니다.

• 실업크레딧

구직급여 수급기간 중 국민연금 가입기간 추가산입 희망 여부

☒ 신청함 ☐ 신청하지 않음

(실업크레딧신청일자: 2017/11/08)

국민연금 가입기간 추가산입 희망시 고지서 수령 방법

☐ 우편고지 ☒ 전자고지

(e-mail주소: \*\*\*\*\*)

국민연금 보험료 자기부담금 납부 시 자동이체 희망 여부

☐ 희망함 ☒ 희망하지 않음

재산 소득 확인 동의

☒ 예 ☐ 아니오

로그아웃 공인인증센터 고객센터 개인정보 처리방침 이용약관

- 한 화면에 보이지 않을 경우 화면을 아래로 이동하여 계좌정보 확인 필수

## ⑦ 신청정보 확인 단계(3)

SKT 78% 오후 4:12

• 실업크레딧

구직급여 수급기간 중 국민연금 가입기간 추가산입 희망 여부

☒ 신청함 ☐ 신청하지 않음

(실업크레딧신청일자: 2017/11/08)

국민연금 가입기간 추가산입 희망시 고지서 수령 방법

☐ 우편고지 ☒ 전자고지

(e-mail주소: \*\*\*\*\*)

국민연금 보험료 자기부담금 납부 시 자동이체 희망 여부

☐ 희망함 ☒ 희망하지 않음

재산 소득 확인 동의

☒ 예 ☐ 아니오

• 고용센터 및 고용보험 모바일에서는 실업크레딧 신청만 가능합니다. 실업크레딧 제도 안내 및 신청취소, 기타 정보변경 관련 문의는 국민연금 공단으로 문의하여 주시기 바랍니다.

• 국민연금 공단 상담전화 ☎ 국번없이 1355

• [국민연금 공단 지사찾기 바로가기](#)

로그아웃 공인인증센터 고객센터 개인정보 처리방침 이용약관

- 실업크레딧 항목 설정
- 다음을 선택

## ⑧ 계좌정보 확인

SKT 78% 오후 4:13

• 신청함 ☐ 신청하지 않음

(실업크레딧신청일자: 2017/11/08)

국민연금 가입기간 추가산입 희망시 고지서 수령 방법

☐ 우편고지 ☒ 전자고지

(e-mail주소: \*\*\*\*\*)

국민연금 보험료 자기부담금 납부 시 자동이체 희망 여부

고용보험 모바일

계좌정보가 정확합니까? 지급계좌번호 변경을 원하실 경우 관할 고용 센터로 연락하시기 바랍니다.

[확인](#) [취소](#)

• [국민연금 공단 지사찾기 바로가기](#)

[이전](#) [다음](#)

로그아웃 공인인증센터 고객센터 개인정보 처리방침 이용약관

- 계좌정보가 맞는 경우 확인 선택
- 계좌정보가 맞지 않는 경우 취소 선택

## ⑨ 실업사실 확인단계

SKT

77%

오후 4:14

유의사항

기재요령

STEP 02. 실업사실 확인 단계

① 실업사실확인-근로내역

예

아니오

② 실업사실확인-산재 휴업급여 수급권

산재 휴업급여를 지급 받고 있거나 수급권을 가지고 있습니까?

예

아니오

③ 실업사실확인-취업내역

실업인정 대상기간 중 취업(예정)이나 개인 사업을 개시하셨습니까?

예

아니오

이전

다음

로그아웃

공인인증센터

고객센터

개인정보 처리방침

이용약관

- 실업사실 확인-근로내역 설정
- 실업사실 확인-산재 휴업급여 수급권 여부 서정
- 실업사실 확인-취업내역 설정

## ⑩ 근로내역 등록

SKT

23%

오후 5:03

근로내역 상세보기

<

2018년 04월

>

일	월	화	수	목	금	토
1	2	3	4	5	6	7
8	9	10	11	12	13	14
15	16	17	18	19	20	21
22	23	24	25	26	27	28
29	30	1	2	3	4	5
6	7	8	9	10	11	12

적용

- 실업사실 확인-근로내역을 설정한 경우
- 근로내역을 선택시 입력 가능한 달력이 표시되며, 근로한 날짜를 선택 후 적용버튼 선택

## ⑪ 재취업활동 확인단계

오전 2:14

유의사항

기재요령

STEP 03. 재취업활동 확인 단계

4차 실업인정 이전은 4주간 1회, 5차 실업인정 이후는 4주간 2회의 재취업활동 내역을 제출하여야 합니다.  
(단, 60세 이상자 또는 장애등급 3급 이상 장애인은 1회)

재취업활동 내역을 제출하지 않으실 경우 구직급여가 부지급 될 수 있습니다.

구직활동을 한적이 있습니까?

예

아니오

전체기간 중 구직활동이 없는 기간이 있으신 경우 "구직활동없음"에 체크하세요.

중증장애인은 구직활동을 1회만 입력 후, 나머지는 "구직활동없음"에 체크하세요.

이전

다음

로그아웃

회원정보수정

공인인증센터

개인정보 처리방침

이용약관

- 재취업활동 확인 단계 보기
- "예"를 선택시 구직활동내역 등록 가능

## ⑫ 지난 구직활동 내역

오후 4:37

구직활동을 한적이 있습니까?

예

아니오

전체기간 중 구직활동이 없는 기간이 있으신 경우 "구직활동없음"에 체크하세요.

중증장애인은 구직활동을 1회만 입력 후, 나머지는 "구직활동없음"에 체크하세요.

사업체증복확인

지난 구직활동 내역보기

구직활동내역1 (기간)(2018/03/29 ~ 2018/04/11)

초기화

구직활동확인(워크넷)

구직활동없음

구직활동일자

사업체명

인사담당자(담당부서)

사업장주소 (E-mail)

로그아웃

공인인증센터

고객센터

개인정보 처리방침

이용약관

- 지난 구직활동 내역보기 선택시 이력 조회 가능

### ⑬ 구직활동 내역 등록 (1)

SKT 76% 오후 4:37

• 구직활동을 한적이 있습니까?

☒ 예 ☐ 아니오

• 전체기간 중 구직활동이 없는 기간이 있으신 경우 "구직활동없음"에 체크하세요.

• 중증장애인은 구직활동을 1회만 입력 후, 나머지는 '구직활동없음'에 체크하세요.

사업체증복확인 ☐

지난 구직활동 내역보기 ☐

• 구직활동내역1 (기간)(2018/03/29 ~ 2018/04/11)

☒ 초기화 ☒ 구직활동확인(워크넷) ☐ 구직활동없음

\* 구직활동일자

\* 사업체명

\* 인사담당자(담당부서)

사업장주소 (E-mail)

\* 전화번호  -  -

모집직종

보수수준

\* 구직방법

\* 응모방식

\* 활동결과

로그아웃 공인인증센터 고객센터 개인정보 처리방침 이용약관

■ 구직활동 여부 문의에 "예"를 선택 시 구직활동 내역 입력 가능 화면 보여짐

### ⑭ 구직활동 내역 등록 (2)

SKT 76% 오후 4:38

• 구직활동내역1 (기간)(2018/03/29 ~ 2018/04/11)

☒ 초기화 ☒ 구직활동확인(워크넷) ☐ 구직활동없음

\* 구직활동일자

\* 사업체명

\* 인사담당자(담당부서)

사업장주소 (E-mail)

\* 전화번호  -  -

모집직종

보수수준

\* 구직방법

\* 응모방식

\* 활동결과

로그아웃 공인인증센터 고객센터 개인정보 처리방침 이용약관

■ 초기화 버튼 선택시 입력내용 초기화

■ 구직활동확인(워크넷) 선택시 구직활동 이력에 대한 조회 가능

### ⑮ 구직활동확인(워크넷)

SKT 70% 오후 5:46

구직활동확인(워크넷)

\* 워크넷을 통한 응모인 경우 구직활동내역을 확인할 수 있는 별도의 파일첨부가 필요하지 않습니다.

\* 구직활동이력을 선택하신 후 반드시 필수입력사항(인사담당자, 활동결과 등)을 입력하시기 바랍니다.

입사지원일	2018/04/05	선택
회사명	(주) *****	
사업장 주소		
면담자명		
전화번호	*****	
입사지원일	2018/04/13	선택
회사명	*****	
사업장 주소		
면담자명		
전화번호	*****	

■ 등록하려는 구직활동 선택시 자동 등록

### ⑯ 구직활동내역 세부내역등록

SKT 76% 오후 4:38

• 구직활동내역1 (기간)(2018/03/29 ~ 2018/04/11)

☒ 초기화 ☒ 구직활동확인(워크넷) ☐ 구직활동없음

\* 구직활동일자

\* 사업체명

\* 인사담당자(담당부서)

사업장주소 (E-mail)

\* 전화번호  -  -

모집직종

보수수준

\* 구직방법

\* 응모방식

\* 활동결과

로그아웃 공인인증센터 고객센터 개인정보 처리방침 이용약관

■ 구직활동내역의 각 항목에 대해 기입 (★항목은 필수입력필요)

■ 다음을 선택하여 이후 진행

⑰ 구직외 활동사항 확인	⑱ 구직외 활동사항 입력	⑲ 첨부구비서류 등록	㉔ 다음 출석일까지 수행해야 할 활동
<div data-bbox="168 331 618 363"> <div>SKT</div> <div>75%</div> <div>오후 4:41</div> </div> <div data-bbox="185 387 600 427"> <div>유의사항</div> <div>기재요령</div> </div> <div data-bbox="185 459 463 488">STEP 03. 재취업활동 확인 단계</div> <div data-bbox="185 499 600 627"> <div>구직활동 외 활동사항</div> <div>구직 외 활동사항이 있습니까?</div> <div> <input checked="" type="radio"/> 예 <input type="radio"/> 아니오 </div> </div> <div data-bbox="185 627 575 647">ex) 계약제, 직업훈련, 부당해고 구제자, 일자리희망 프로그램 등</div> <div data-bbox="185 671 600 794"> <div>과정</div> <div>선택하세요</div> <div>+</div> <div>-</div> <div>세부내역 (훈련기관, 과정명, 기간 등)</div> </div> <div data-bbox="185 826 600 1023"> <div>첨부구비서류</div> <div>구직활동내역을 증빙 할 수 있는 서류를 등록하지 않으면 전송이 불가능합니다.</div> <div>모바일에서는 사진파일만 첨부 가능합니다.</div> <div>구직활동을 확인할 수 있는 자료 (파일명에 특수문자 금지)</div> </div> <div data-bbox="168 1023 618 1110"> <div>로그아웃</div> <div>공인인증센터</div> <div>고객센터</div> <div>개인정보처리방침</div> <div>이용약관</div> </div>	<div data-bbox="649 331 1099 363"> <div>SKT</div> <div>75%</div> <div>오후 4:41</div> </div> <div data-bbox="667 387 1081 427"> <div>유의사항</div> <div>기재요령</div> </div> <div data-bbox="667 459 945 488">STEP 03. 재취업활동 확인 단계</div> <div data-bbox="667 499 1081 627"> <div>구직활동 외 활동사항</div> <div>구직 외 활동사항이 있습니까?</div> <div> <input checked="" type="radio"/> 예 <input type="radio"/> 아니오 </div> </div> <div data-bbox="667 627 1057 647">ex) 계약제, 직업훈련, 부당해고 구제자, 일자리희망 프로그램 등</div> <div data-bbox="667 671 1081 794"> <div>과정</div> <div>선택하세요</div> <div>+</div> <div>-</div> <div>세부내역 (훈련기관, 과정명, 기간 등)</div> </div> <div data-bbox="667 826 1081 1023"> <div>첨부구비서류</div> <div>구직활동내역을 증빙 할 수 있는 서류를 등록하지 않으면 전송이 불가능합니다.</div> <div>모바일에서는 사진파일만 첨부 가능합니다.</div> <div>구직활동을 확인할 수 있는 자료 (파일명에 특수문자 금지)</div> </div> <div data-bbox="649 1023 1099 1110"> <div>로그아웃</div> <div>공인인증센터</div> <div>고객센터</div> <div>개인정보처리방침</div> <div>이용약관</div> </div>	<div data-bbox="1131 331 1581 363"> <div>SKT</div> <div>75%</div> <div>오후 4:41</div> </div> <div data-bbox="1180 379 1532 408">첨부구비서류</div> <div data-bbox="1149 424 1552 568"> <div>구직활동내역을 증빙 할 수 있는 서류를 등록하지 않으면 전송이 불가능합니다.</div> <div>모바일에서는 사진파일만 첨부 가능합니다.</div> <div>구직활동을 확인할 수 있는 자료 (파일명에 특수문자 금지)</div> </div> <div data-bbox="1149 592 1552 687"> <div>+</div> <div>-</div> <div>카메라</div> <div>갤러리</div> </div> <div data-bbox="1149 719 1552 847"> <div>다음출석일까지 수행해야 할 활동</div> <div>선택하세요</div> </div> <div data-bbox="1149 887 1552 999"> <div>구직급여 지급 결정 시 통지 방법</div> <div>전자우편 등으로 통지 받기를 희망하는 경우</div> <div> <input checked="" type="radio"/> 휴대전화 문자메시지 <input type="radio"/> 전자우편 </div> </div> <div data-bbox="1131 1023 1581 1110"> <div>로그아웃</div> <div>공인인증센터</div> <div>고객센터</div> <div>개인정보처리방침</div> <div>이용약관</div> </div>	<div data-bbox="1612 331 2063 363"> <div>SKT</div> <div>75%</div> <div>오후 4:42</div> </div> <div data-bbox="1635 363 1671 384">지)</div> <div data-bbox="1626 408 2040 496"> <div>사진.jpg</div> <div>+</div> <div>-</div> <div>카메라</div> <div>갤러리</div> </div> <div data-bbox="1626 536 2040 671"> <div>다음출석일까지 수행해야 할 활동</div> <div>선택하세요</div> </div> <div data-bbox="1626 703 2040 815"> <div>구직급여 지급 결정 시 통지 방법</div> <div>전자우편 등으로 통지 받기를 희망하는 경우</div> <div> <input checked="" type="radio"/> 휴대전화 문자메시지 <input type="radio"/> 전자우편 </div> </div> <div data-bbox="1626 903 2040 967"> <div>이전</div> <div>저장</div> </div> <div data-bbox="1612 1023 2063 1110"> <div>로그아웃</div> <div>공인인증센터</div> <div>고객센터</div> <div>개인정보처리방침</div> <div>이용약관</div> </div>
<div data-bbox="168 1198 618 1270"> <div>구직외 활동사항이 있을 경우 "예"를 선택</div> </div>	<div data-bbox="649 1158 1099 1310"> <div>구직외 활동사항을 과정을 선택하고 과정에 맞는 세부 내역을 입력</div> <div>"+", "-" 버튼을 이용하여 구직외 활동사항에 대해 추가/삭제 가능</div> </div>	<div data-bbox="1131 1158 1581 1310"> <div>구직활동을 확인할 수 있는 자료 (이미지) 등록 가능(카메라/갤러리)</div> <div>"+", "-" 버튼을 이용하여 자료 등록/삭제 가능</div> </div>	<div data-bbox="1612 1198 2063 1270"> <div>다음 출석일까지 수행해야 하는 활동에 대한 선택</div> </div>

<div> <div>21 저장</div> </div>	<div> <div>22 실업인정 신청 정보</div> </div>	<div> <div>23 전송</div> </div>	<div> <div>24 삭제 / 수정 / 확인</div> </div>
<div> <div> <div>SKT</div> <div>75%</div> <div>오후 4:42</div> </div> <div> <div>지)</div> <div> <div>사진.jpg</div> <div>+</div> <div>-</div> </div> <div> <div>카메라</div> <div>갤러리</div> </div> <div> <div>다음출석일까지 수행해야 할 활동</div> <div> <div>선택하세요</div> <div></div> </div> <div> <div>구직급여 지급 결정 시 통지 방법</div> <div>전자우편 등으로 통지 받기를 희망하는 경우</div> <div> <div>휴대전화 문자메시지</div> <div>전자우편</div> </div> <div> <div>이전</div> <div>저장</div> </div> <div> <div>로그아웃</div> <div>공인인증센터</div> <div>고객센터</div> <div>개인정보 처리방침</div> <div>이용약관</div> </div> </div> </div> </div></div>	<div> <div> <div>SKT</div> <div>75%</div> <div>오후 4:44</div> </div> <div> <div>실업인정 신청</div> </div> <div> <div>접수정보</div> <div> <div>접수번호</div> <div>*****</div> <div>접수일자</div> <div>2018/04/25</div> <div>처리기간</div> <div>5일</div> <div>신청처리 구분</div> <div>실업인정 신청서</div> </div> <div> <div>신청인 정보</div> <div> <div>성명</div> <div>*****</div> <div>주민등록번호</div> <div>*****</div> <div>주소</div> <div>*****</div> <div>전화번호</div> <div></div> <div>휴대전화번호</div> <div>010-*****</div> </div> <div> <div>실업인정</div> </div> </div> </div> </div>	<div> <div> <div>SKT</div> <div>75%</div> <div>오후 4:44</div> </div> <div> <div> <div>● [저장] 후 반드시 전송하여 주시기 바랍니다.</div> <div> <div>· 실업인정신청서는 지정된 실업인정일에 반드시 전송하시기 바라며, ([전송] 아이콘 터치) 전송이 완료되었는지 전송상태를 꼭 확인하신 후 앱을 종료하시기 바랍니다.</div> <div>· 실업인정 신청서 전송은 지정된 실업인정일 당일 00:00 ~ 17:00 사이에만 가능하며, 전송 후 실업인정일 17:00 가 지나면 더 이상 회수 및 수정이 되지 않으므로, 입력하신 내용을 다시 한번 확인하여 주시기 바랍니다.</div> <div>· 휴대전화번호가 등록된 경우, 전송완료 안내 문자가 발송됩니다. 전송 후 문자를 못받으신 경우, 전송여부를 다시 한번 확인하여 주시기 바랍니다.</div> <div>· 구직급여는 실업인정 처리절차를 거쳐야 하므로 최대 5일 후 지급될 수 있습니다.</div> <div>· 실업인정일 당일 출근 예정일 경우, 관할센터에 연락하여 신고하시기 바랍니다.</div> </div> <div> <div>수정</div> <div>삭제</div> <div>전송</div> </div> <div> <div>로그아웃</div> <div>공인인증센터</div> <div>고객센터</div> <div>개인정보 처리방침</div> <div>이용약관</div> </div> </div> </div></div>	<div> <div> <div>SKT</div> <div>75%</div> <div>오후 4:44</div> </div> <div> <div> <div>● [저장] 후 반드시 전송하여 주시기 바랍니다.</div> <div> <div>· 실업인정신청서는 지정된 실업인정일에 반드시 전송하시기 바라며, ([전송] 아이콘 터치) 전송이 완료되었는지 전송상태를 꼭 확인하신 후 앱을 종료하시기 바랍니다.</div> <div>· 실업인정 신청서 전송은 지정된 실업인정일 당일 00:00 ~ 17:00 사이에만 가능하며, 전송 후 실업인정일 17:00 가 지나면 더 이상 회수 및 수정이 되지 않으므로, 입력하신 내용을 다시 한번 확인하여 주시기 바랍니다.</div> <div>· 휴대전화번호가 등록된 경우, 전송완료 안내 문자가 발송됩니다. 전송 후 문자를 못받으신 경우, 전송여부를 다시 한번 확인하여 주시기 바랍니다.</div> <div>· 구직급여는 실업인정 처리절차를 거쳐야 하므로 최대 5일 후 지급될 수 있습니다.</div> <div>· 실업인정일 당일 출근 예정일 경우, 관할센터에 연락하여 신고하시기 바랍니다.</div> </div> <div> <div>수정</div> <div>삭제</div> <div>전송</div> </div> <div> <div>로그아웃</div> <div>공인인증센터</div> <div>고객센터</div> <div>개인정보 처리방침</div> <div>이용약관</div> </div> </div> </div></div>
<div> <div>■ 등록된 실업인정 내역을 저장 - 실업인정일에만 전송 가능</div> </div>	<div> <div>■ 실업인정 신청 내역에 대한 전체 정보를 확인 가능</div> </div>	<div> <div>■ 전송 선택시 실업인정 신청 진행과정 완료 ( 실업인정일 00:00 ~ 17:00 까지 가능 )</div> </div>	<div> <div>■ 삭제시 모든 자료가 제거됨</div> <div>■ 수정 선택시 입력된 자료를 수정 가능</div> </div>