

함께하는 출퇴근 솔루션 카폴로



Rider Version

로그인

회원가입

메뉴

목적지
설정

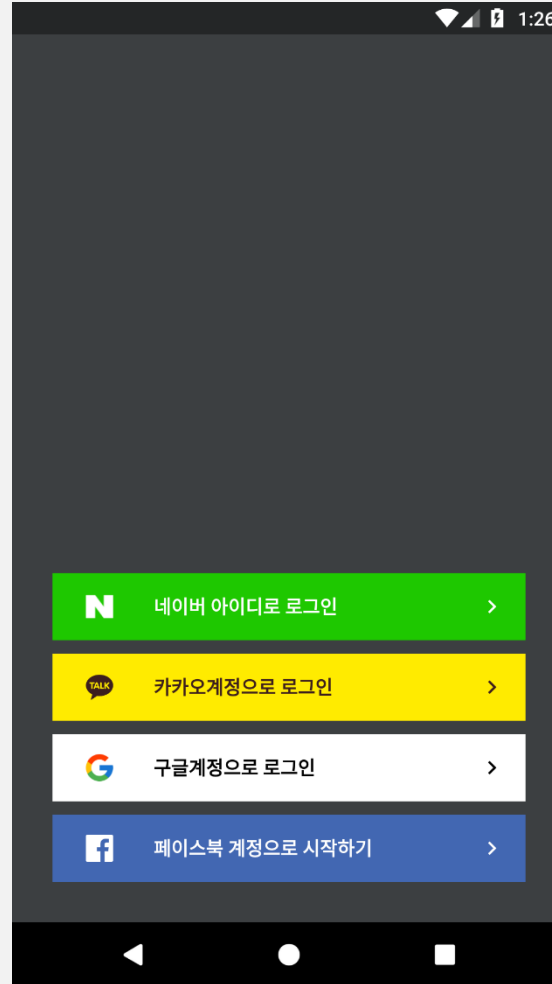
카풀하기

운행완료

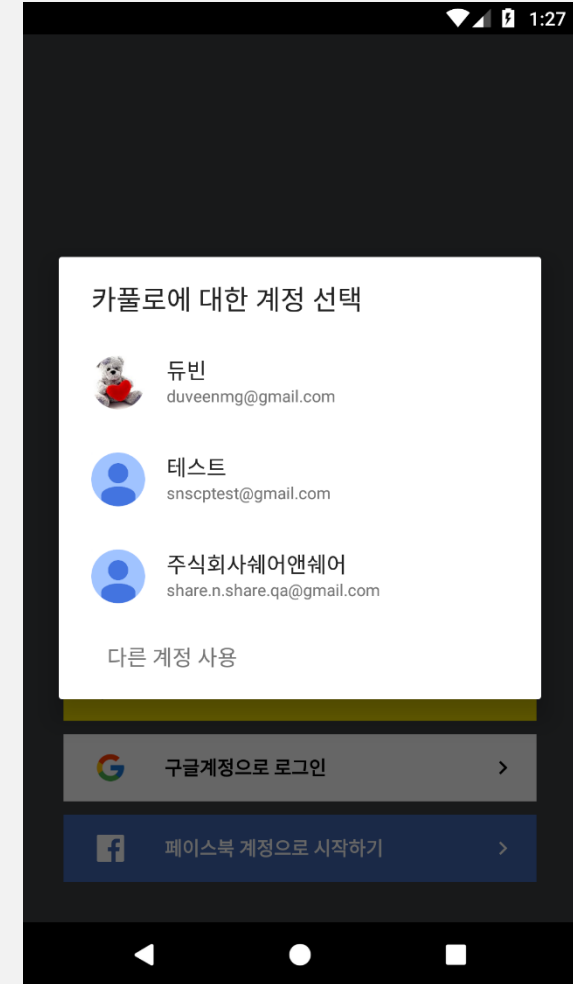
1. 로그인



1. 카풀앱에 접속합니다



2. 네이버,카카오, 구글, 페이스북 중 사용할 계정을 선택합니다



3. 아이디로 사용할 계정을 선택하여 로그인합니다

1. 이용약관에 동의합니다

바. 회사가 제공하는 카풀로 카풀앱 서비스는 드라이버나 라이더 모두 만 14세 연령 이하의 회원은 가입이 불가능하므로, 만 14세 미만 아동에 대한 개인정보를 수집하지 않습니다.

2. 회원가입 (회원이 아닌 경우)



개인정보 처리방침

5. 개인정보의 제 3자 제공

1) 회사는 회원의 개인정보를 회원 가입 및 이용약관 및 제1조 수집하는 개인정보의 항목 및 수집방법, 제2조 개인정보의 이용목적에서 고지한 범위 또는 회원 가입 및 이용약관에 명시한 범위 내에서 처리하며, 동 범위를 넘어 처리하거나 제3자에게 제공하지 않습니다. 다만, 다음의 경우 주의를 기울여 회원의 개인정보를 이용 및 제공할 수 있습니다.

가. 회원이 사전에 동의한 경우

나. 통계작성·학술연구나 시장조사를 위하여 특정 개인을 식별할 수 없는 형태로 광고주·협력사나 연구단체 등에 제공하는 경우

다. 문화체육관광부 인증 우수상품에 관한 해당 관련 기관의 요청이 있는 경우

라. 중개 서비스 제공에 따른 요금정산을 위하여 필요한 경우

마. 캠페인 프로모션 및 각종 이벤트나 기획전으로 발생하는 경품 당첨 등의 서비스를 위하여 필요한 경우

바. 회사 중개 서비스를 이용하여 타인에게 정신적, 물질적 피해를 줌으로써 그에 대한 법적인 조치를 취하기 위하여 개인정보를 제공해야 한다고 판단되는 충분한 근거가 있는 경우

사. 기타 관계법령에서 정한 절차에 따른 요청이 있는 경우

제공받는자 : (주)쉐어앤쉐어

제공항목 : 이름, 휴대폰번호, 주소, 이메일

제공목적 : 카풀로 드라이버 마케팅으로 인한 가입 이벤트 경품 제공 및 안내를 위한 이메일, DM, 전화 및 단문서비스 제공

개인정보의 보유 및 이용기간 : 제공동의일로부터 3년

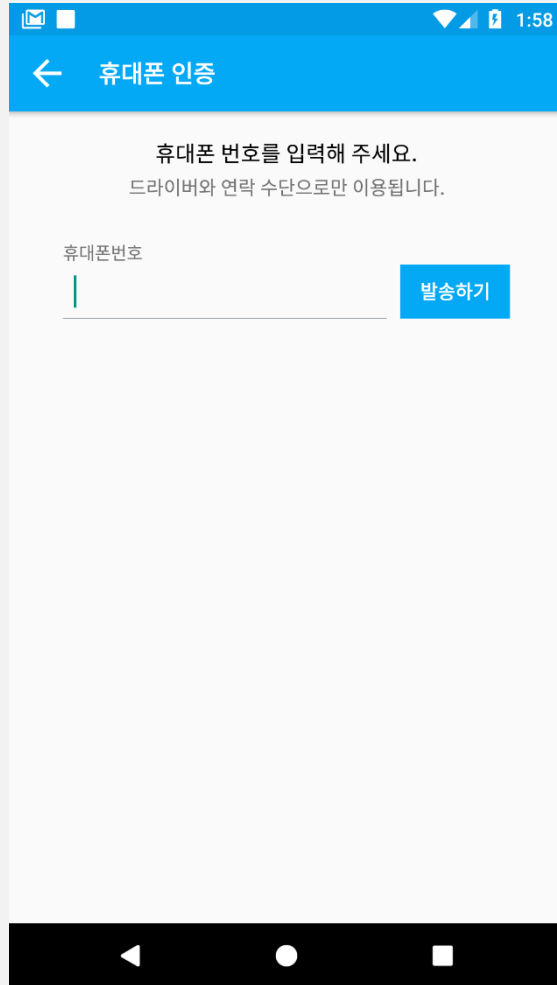
제공받는자 : 아산시

제공항목 : 이름, 휴대폰번호, 기업정보, 카풀이용횟수

제공목적 : 아산시 산단형 카풀서비스 지원 시범사업 서비스

개인정보의 보유 및 이용기간 : 개인정보 제공 목적 달성 시까지 또는 본인의 제공 동의 철회 요청 시까지

2. 회원가입 (회원이 아닌 경우)



휴대폰 인증

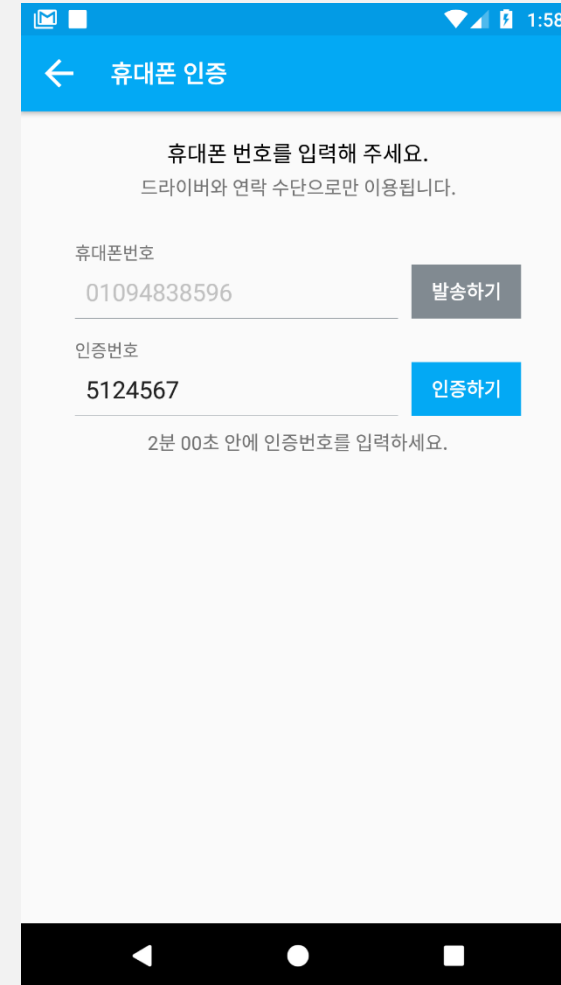
←

휴대폰 번호를 입력해 주세요.
드라이버와 연락 수단으로만 이용됩니다.

휴대폰번호

발송하기

2. 휴대폰번호를 입력하여 인증번호를
문자로 받습니다.



휴대폰 인증

←

휴대폰 번호를 입력해 주세요.
드라이버와 연락 수단으로만 이용됩니다.

휴대폰번호

01094838596

발송하기

인증번호

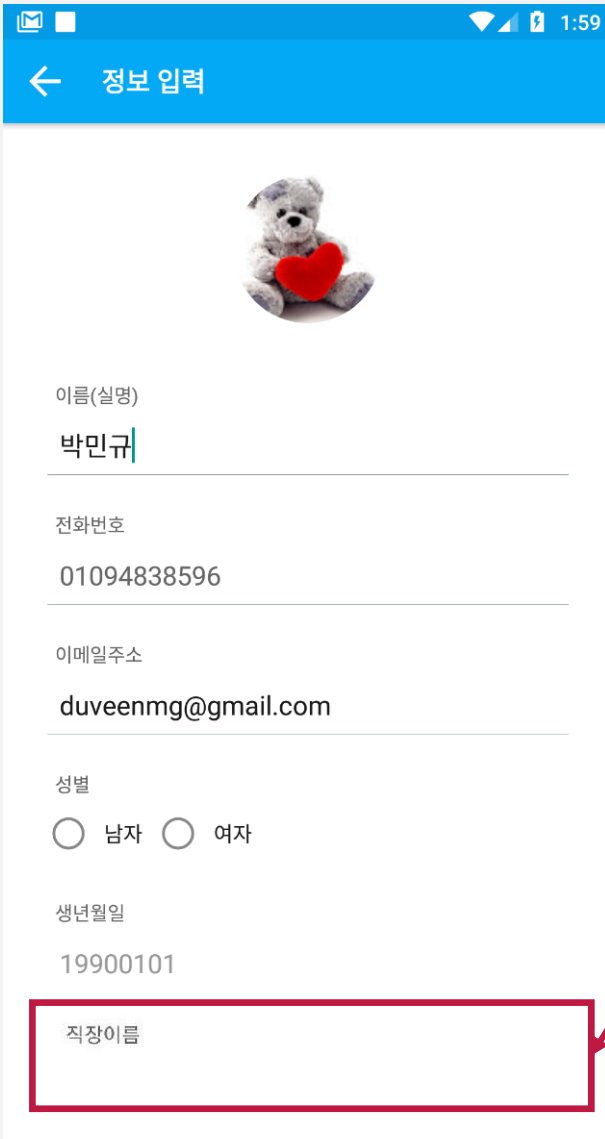
5124567

인증하기


2분 00초 안에 인증번호를 입력하세요.

3. 문자로 발송된 인증번호를 입력합니다.

2. 회원가입 (회원이 아닌 경우)

A screenshot of a mobile application's registration screen. The screen has a blue header with a back arrow and the text '정보 입력'. Below the header is a profile picture placeholder showing a teddy bear holding a red heart. The form contains several input fields: '이름(실명)' with the text '박민규', '전화번호' with '01094838596', '이메일주소' with 'duveenmg@gmail.com', '성별' with radio buttons for '남자' and '여자', and '생년월일' with '19900101'. At the bottom, there is a red-bordered box containing the label '직장이름'. A red arrow points from the explanatory text on the right to this box.

정보 입력



이름(실명)
박민규

전화번호
01094838596

이메일주소
duveenmg@gmail.com

성별
☐ 남자 ☐ 여자

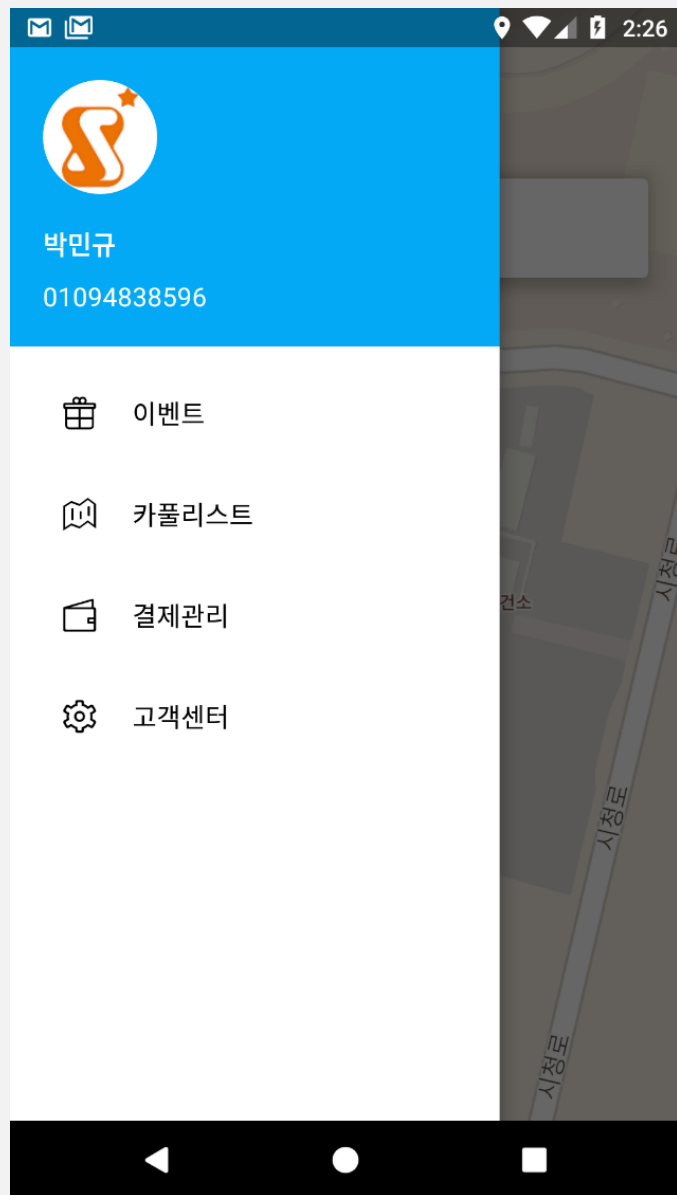
생년월일
19900101

직장이름

산업단지 임직원여부를 확인하기 위해 본인이 **소속된 직장명**을 입력합니다.
(기업의 인사담당 관리자는 가입자가 당 회사의 임직원인지를 확인해 주셔야 합니다.)

4. 가입할 정보를 입력합니다

3. 메뉴



이벤트

진행중인 이벤트를 확인할 수 있습니다.



카폴리스트

카폴리스트를 확인할 수 있습니다.



결제관리

결제를 위한 카드를 등록하고 확인할 수 있습니다.



고객센터

앱관련 문의사항, 불편사항을 접수할 수 있습니다.

3. 메뉴_결제관리

1. 카풀에 사용할 카드를 확인합니다.
카드가 등록되어있지 않을 경우,
[카드등록]을 선택하여 카드를 인증합니다

- [카드등록 -1]
등록을 위해 전자결제 약관에 동의합니다

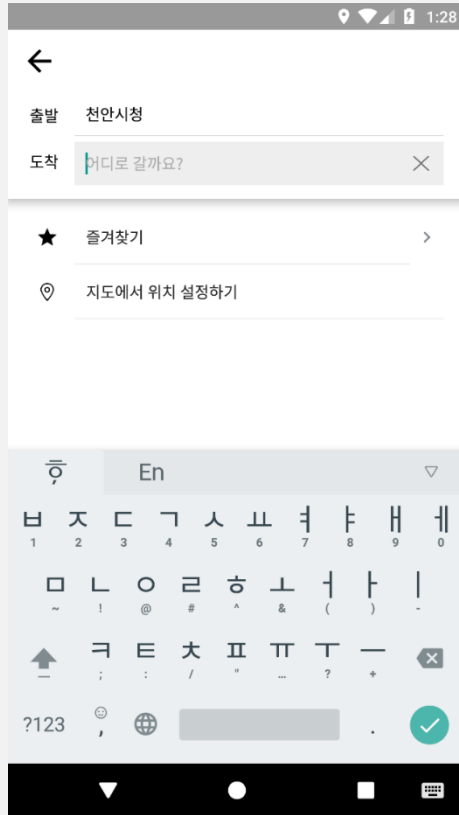
- [카드등록 -2]
등록할 카드정보를 입력합니다
(카카오, 국민카드는 추후 등록예정입니다.)

- [카드등록 -3]
가용카드 여부확인을 위해 최초 1회
인증결제(1천원)합니다. (결제즉시 취소됨)

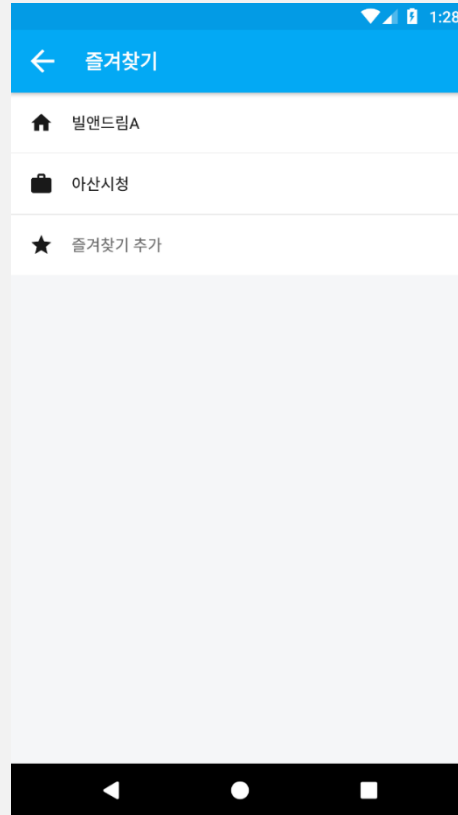
4. 목적지 설정



1. 목적지 설정을 위해 상단의 검색창을 터치합니다.



2. 목적지를 즐겨찾기 또는 지도에서 설정합니다



[즐거찾기]
내가 즐겨찾는 목적지를
선택할 수 있습니다

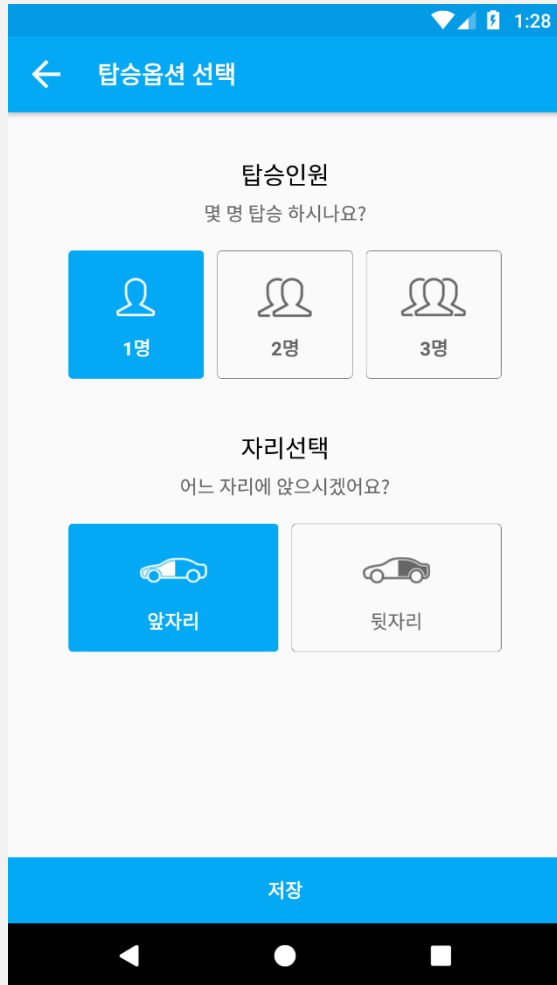


[즐거찾기]
새로운 목적지를 즐겨찾기에
등록할 수 있습니다

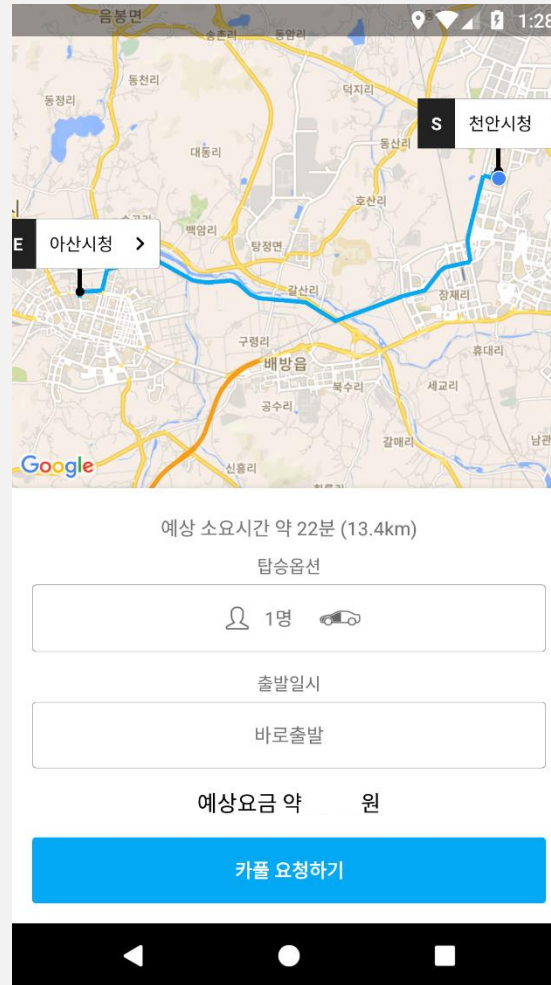


[지도에서 위치 설정하기]
지도에서 현재위치를 목적지로
선택 할 수 있습니다

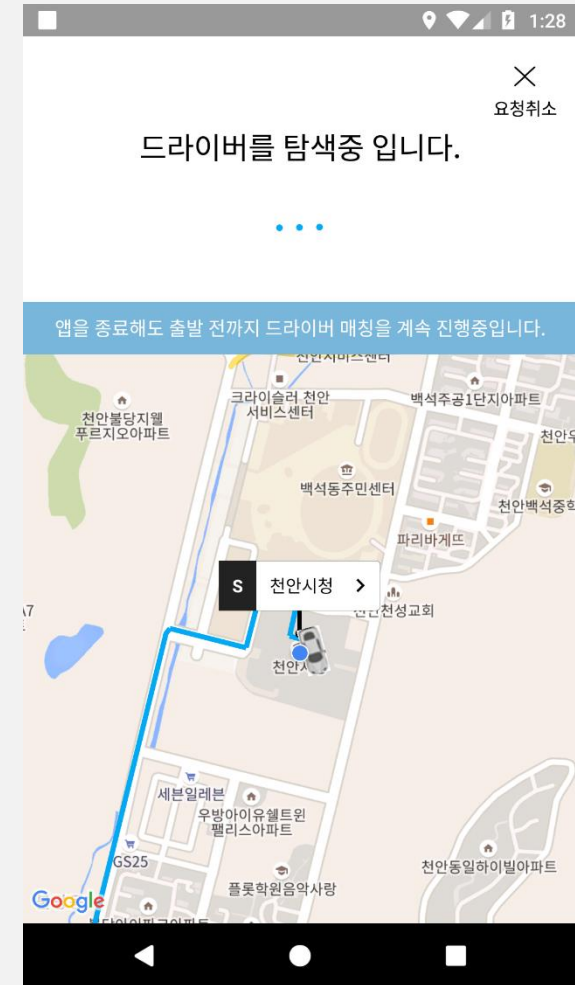
5. 카풀하기



1. 목적지 설정 후 탑승인원과 탑승할 자리를 선택하고 저장합니다

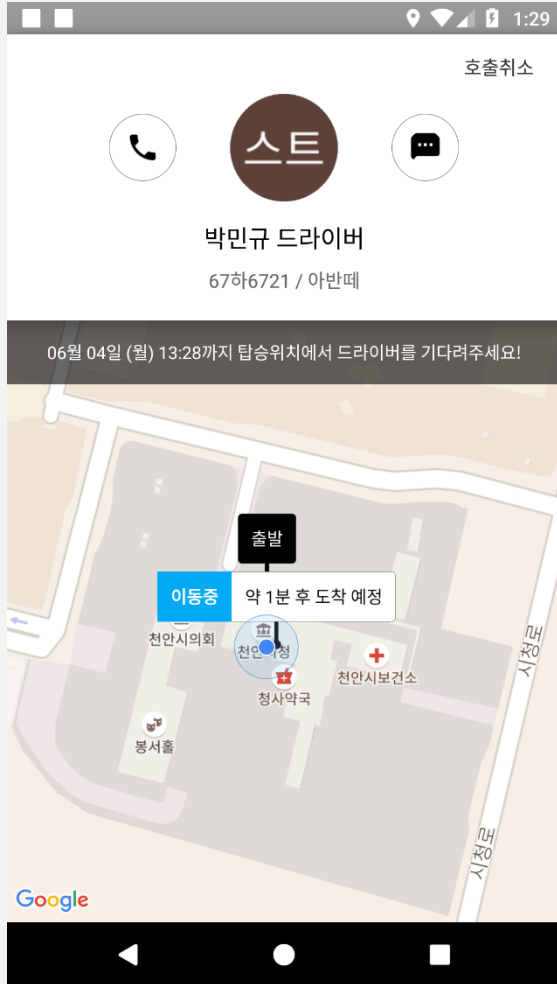


2. 소요시간, 탑승옵션, 예상요금 확인 후 카풀을 요청합니다.
*예상요금은 현재 미정입니다.



3. 드라이버가 배치되길 기다립니다

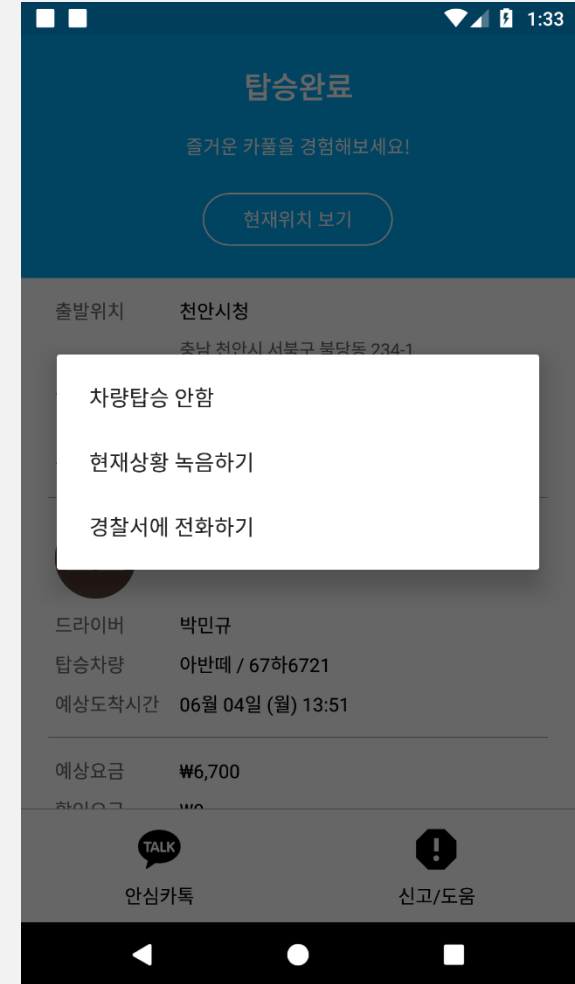
5. 카풀하기



1. 배치된 드라이버의 정보를 확인하고
탑승위치에서 대기합니다

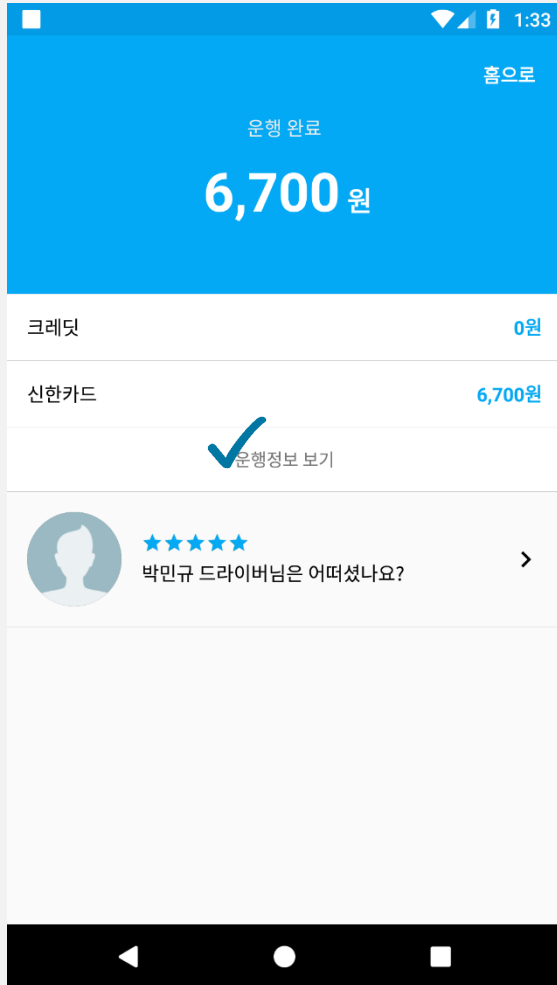


2. 차량 확인후 탑승합니다



3. 차량에 탑승하지 않았거나, 위급상황
발생 시 녹음, 신고 할 수 있습니다

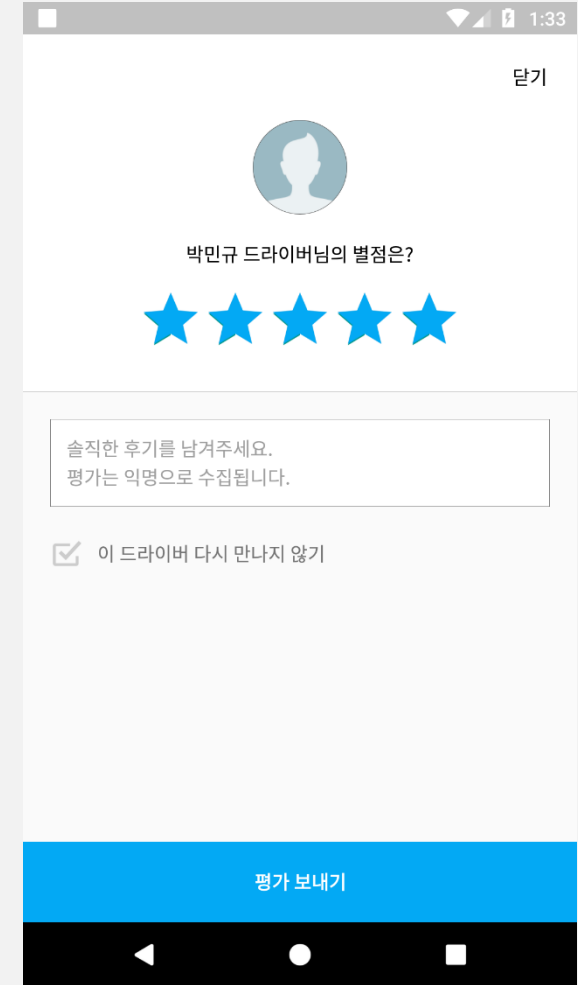
6. 운행완료



1. 목적지 도착하면 등록된 카드로 **자동결제** 됩니다.



2. 운행정보보기를 눌러서 카풀 정보를 확인하고 저장, 공유합니다



3. 나와 카풀한 드라이버를 평가합니다