

함께하는 출퇴근 솔루션 카폴로



Driver Version

로그인

회원가입

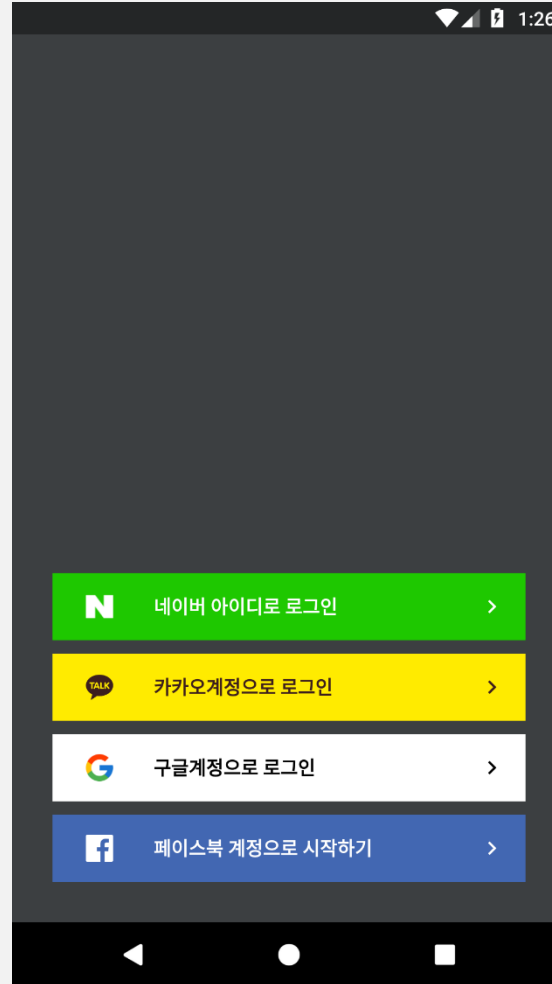
드라이버
등록

카풀하기

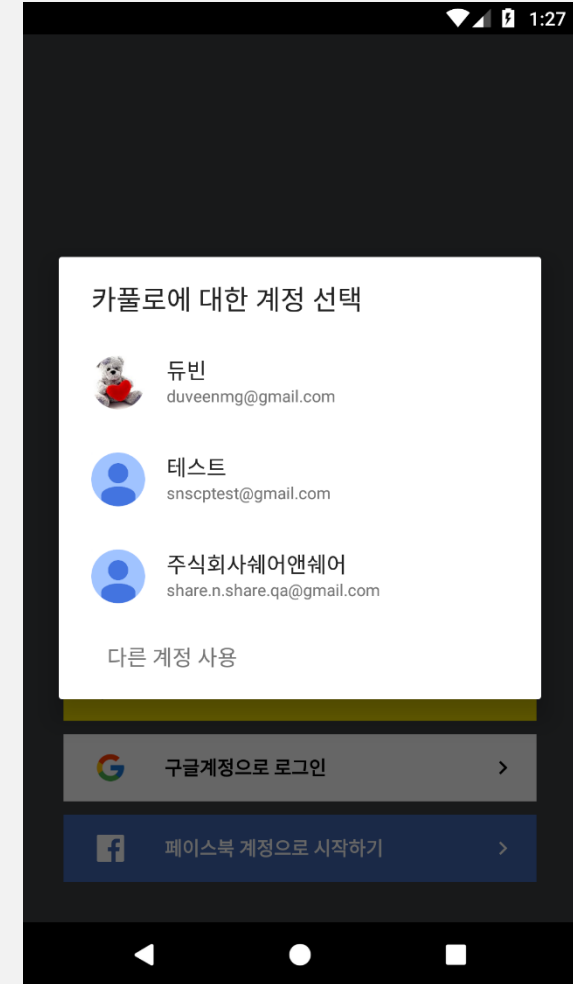
1. 로그인



1. 카풀앱에 접속합니다



2. 네이버,카카오, 구글, 페이스북 중 사용할 계정을 선택합니다



3. 아이디로 사용할 계정을 선택하여 로그인합니다

2. 드라이버 등록

서류정보 V

카풀을 위해 필요한 서류정보를 등록하세요.



계좌정보 V

수익금을 전달받기 위해 정보를 등록하세요.



차량정보 V

카풀 운행할 차량을 등록해주세요.



1. 드라이버로 등록하기 위해 세 가지 정보를 모두 입력해 주세요

← 서류 등록

합법적인 출·퇴근 카풀 운영을 위해
운전면허증과 근무지 정보를 등록하세요.

운전면허증

첨부하기

근무지 정보

첨부하기

운전자정보 저장

[서류정보]

합법적인 출퇴근 카풀 운영을 위해
운전면허증과 근무지 정보를 저장해 주세요

← 계좌정보 등록

운행수익금 전달을 위해서
정확한 계좌정보를 입력하세요.

은행명

은행을 선택하세요



계좌번호

계좌번호를 입력하세요(-없이)

예금주

홍길동

예금주가 본인이 아닌 경우 정산금이 지급되지 않습니다.

주민등록번호

주민등록번호를 입력하세요 (- 없이 입력)

계좌저장

[계좌정보]

카풀 수익금을 받기 위한 계좌정보를 저장해 주세요

2. 드라이버 등록

←

자동차 모델 등록

국산 **V**

독일

미국

일본

기타

←

자동차 모델 등록

현대 **V**

쌍용

기아

쉐보레

르노삼성

←

자동차 모델 등록

엑센트

아반떼 **V**

쏘나타

아슬란

그랜저

제네시스

투싼

←

운전자 정보

차량이름

현대 아반떼

차량번호

차량번호를 입력하세요.

차량색상

차량 색상을 선택해주세요.

차량연식

예) 2004년 이하는 등록불가

차량정보 저장

[차량정보-1]

자동차 모델을 등록합니다.

[차량정보-2]

차량번호와 색상, 연식을 저장합니다

2. 드라이버 등록

←

증빙자료 등록

현대 아반떼 20가1234

수정

차량명의를 선택하고,
필요한 증빙자료를 등록하세요.

차량 명의

본인보유차량 **V**

>

차량 소유주 이름

이름을 입력하세요.

추가 인증서류 및 증빙자료

보험증권

자동차 정면사진

첨부하기

첨부하기

자도하드록즈

←

증빙자료 등록

현대 아반떼 20가1234

수정

차량명의를 선택하고,
필요한 증빙자료를 등록하세요.

본인보유차량

개인리스차량

직계가족보유차량

법인소유차량

법인리스차량

첨부하기

첨부하기

자도하드록즈

←

증빙자료 등록

이름을 입력하세요.

추가 인증서류 및 증빙자료

보험증권

자동차 정면사진

첨부하기

첨부하기

자동차등록증

첨부하기

승인요청 **V**

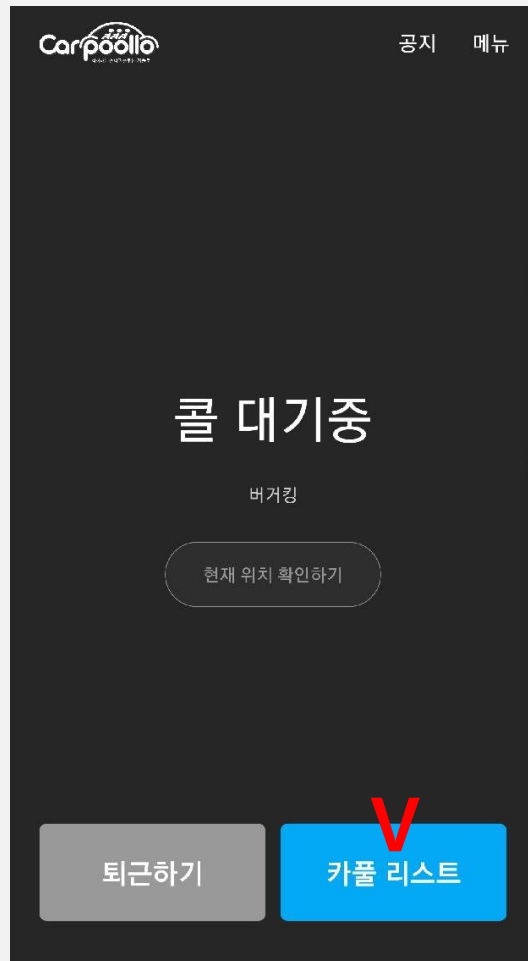
[차량정보-3]

차량명의를 따른 증빙자료를 등록하고 승인요청합니다.

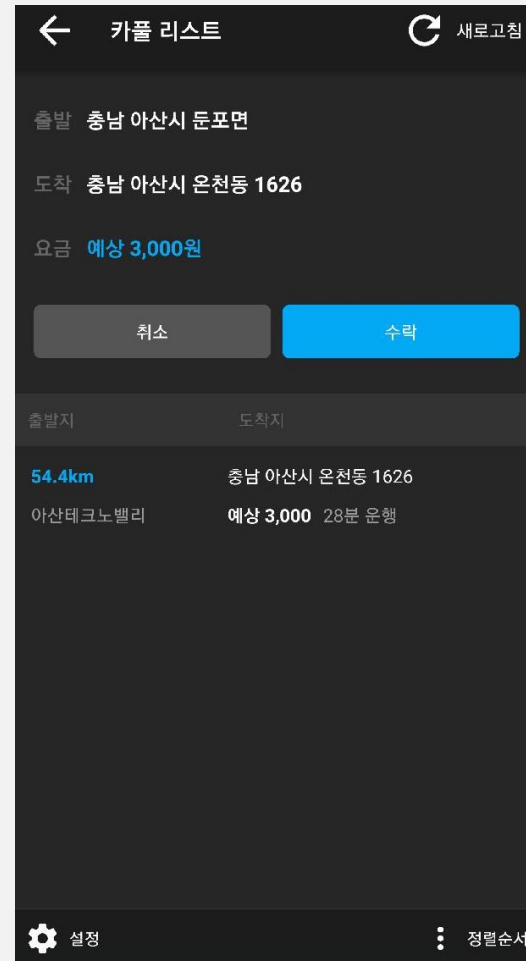
3. 카풀하기



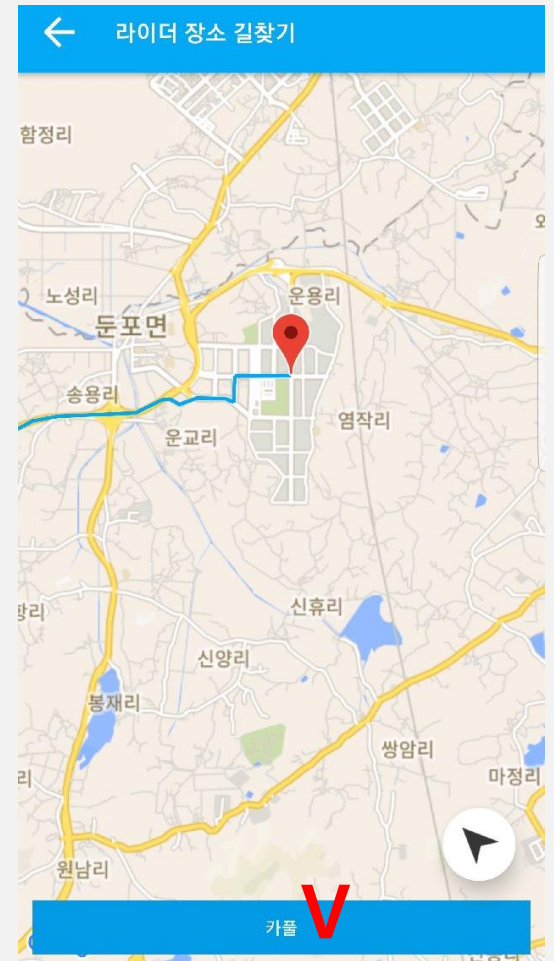
1. 승인완료 되면 카풀을 시작합니다



2. 카풀리스트를 터치하여 라이더를 선택합니다

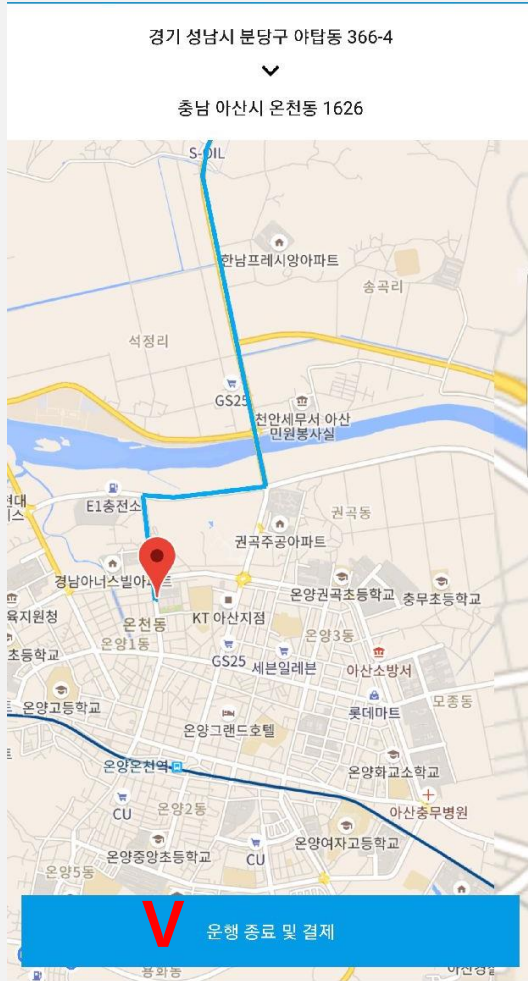


3. 라이더의 위치와 목적지를 확인하고 수락합니다

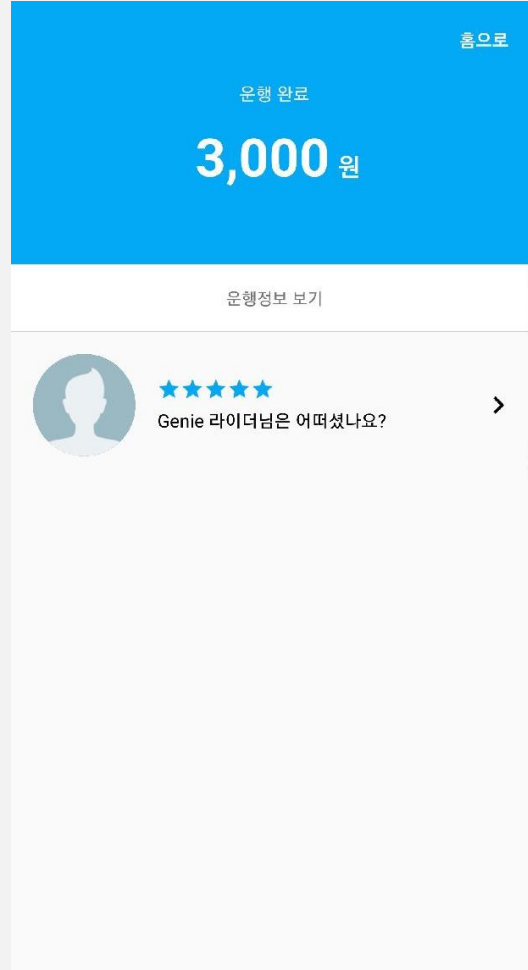


4. 라이더의 위치로 이동하여 라이더를 만나 카풀을 터치합니다.

3. 카풀하기



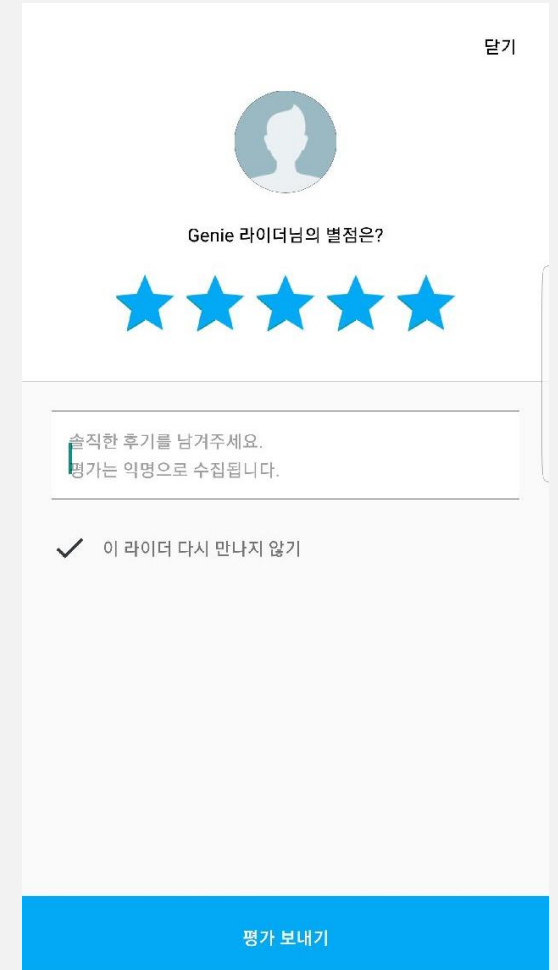
5. 목적지에 도착하여 운행종료 및 결제를 터치합니다



6. 운행을 종료하고 정보를 확인합니다



[운행정보보기]
운행거리,시간,금액을 확인 할 수 있습니다



[라이더 평가하기]
나와 카풀한 라이더를 평가할 수 있습니다