

구직촉진수당 신청

1. 취업활동계획 이행관리 화면

- 기본정보
- 취업활동계획 이행현황(IAP 수립 시 결정한 회차별 정보 확인)
- 지정 회차를 선택-> 구직촉진수당 신청

2. 구직촉진수당 신청화면(계좌정보, 소득, 취업(예정)신고입력)

- 구직촉진수당 신청(기본정보 확인)
- 신청사유 클릭
(취업지원 프로그램이행/ 구직활동지원프로그램 이행/ 취업지원, 구직활동 프로그램이행)
- 수당수급 계좌정보(예금주, 예금기관, 계좌번호, 예금주와의 관계- 필수사항)/ 기존 계좌와 동일하게 신청
- 소득발생신고(발생일, 금액, 내용 기재)
- 취업예정신고(취업유무 내용 기재)

3. 구직촉진수당 신청화면(취업활동 이행보고서 입력)

- 취업활동계획 수립내용(취업/창업 희망조건 확인)
- 취업지원 프로그램 활동계획 이행여부 등록
 - ① 취업지원프로그램 활동계획 선택- 이행등록시 선택한 정보를 취업지원 프로그램 활동보고란에 적용
 - ② 구직활동 프로그램 활동계획 선택 - 이행등록 시 선택한 정보를 구직활동 프로그램 활동보고란에 적용

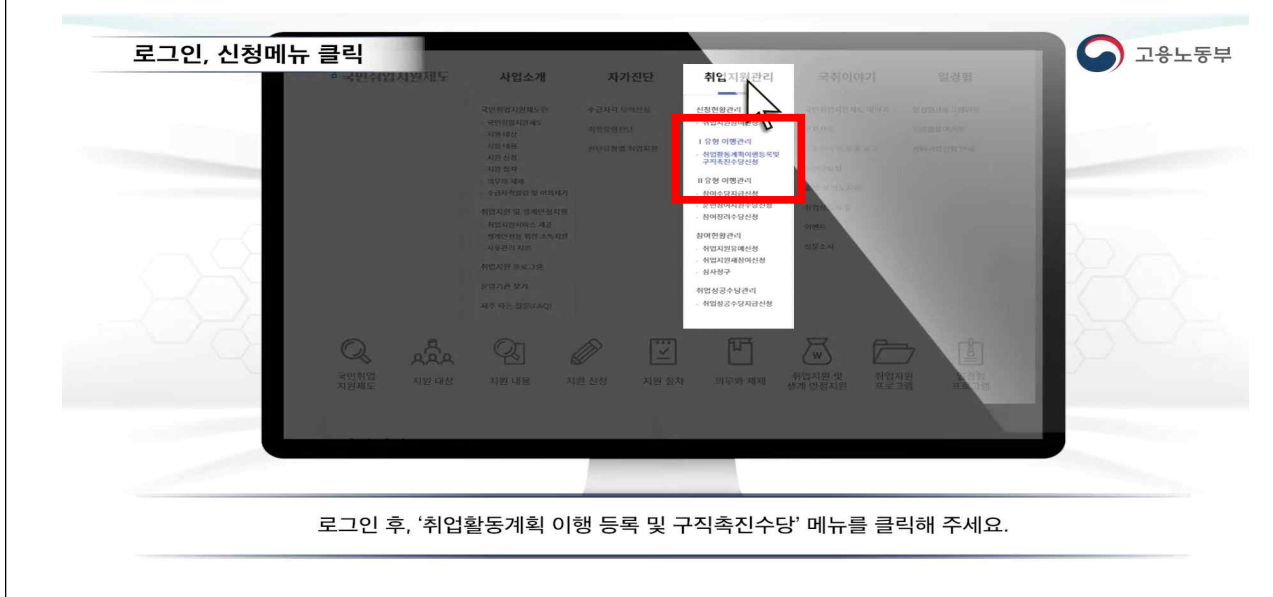
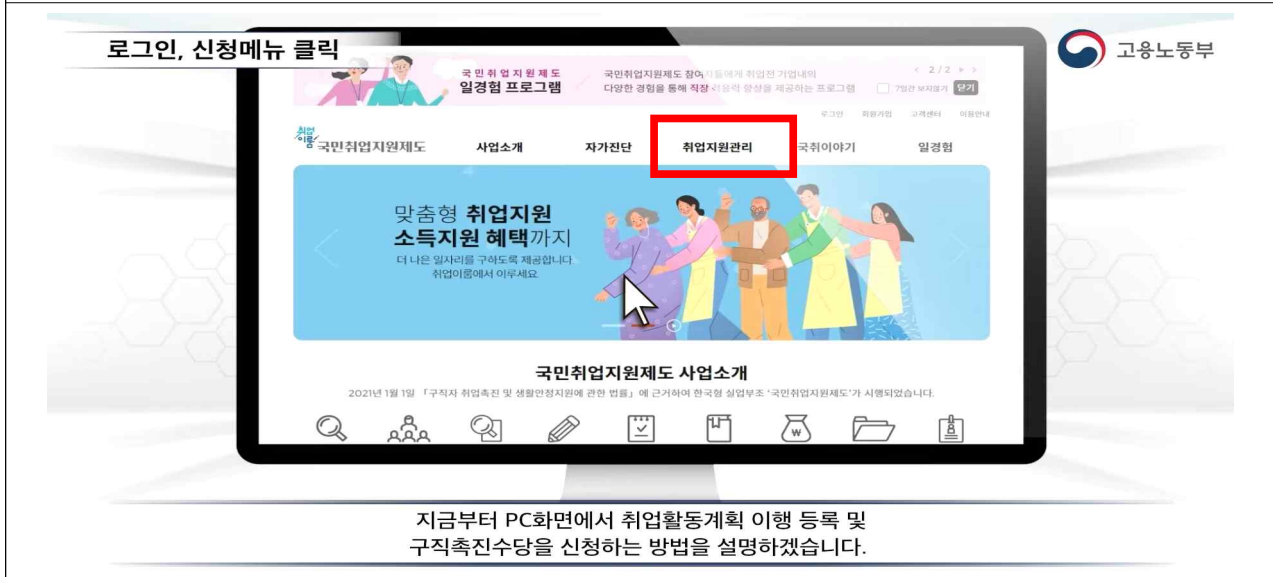
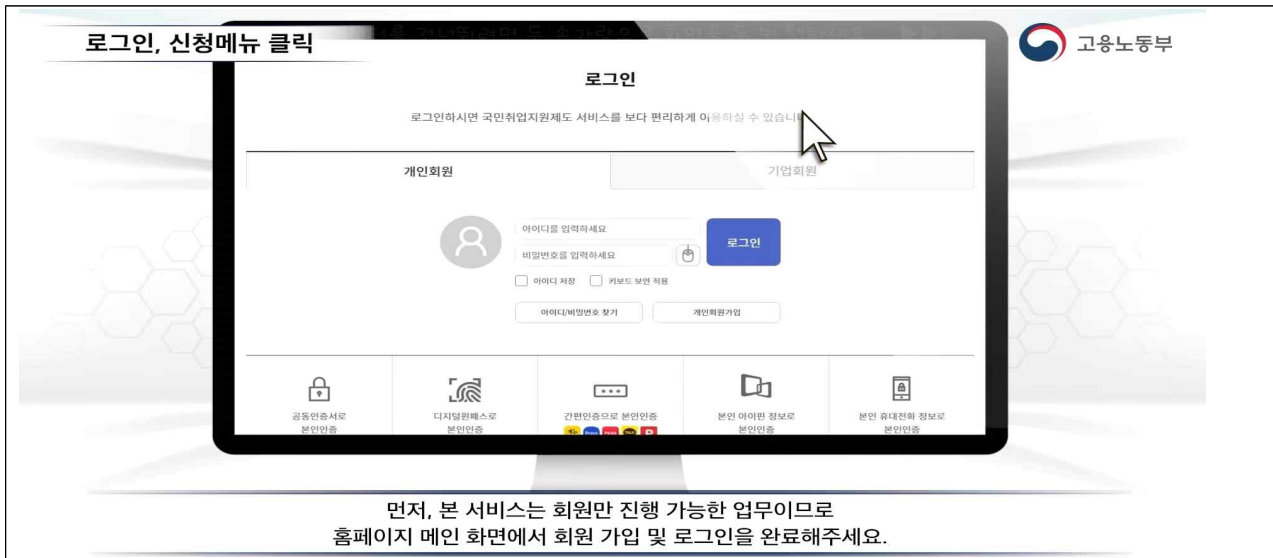
* 이행보고 전달사항 및 파일첨부

(근로/연금소득, 구인공고문, 입사지원내역, 수료증, 시험응시확인서, 출석부 등)


- 제출 예약 동의 여부 - 제출

[취업활동계획 이행관리 구직촉진수당 온라인 신청]

※ 네이버, 다음 > 국민취업지원제도 검색 > 로그인 ※



신청 소개, 신청서 서식 확인



제출 서류

- 구직촉진수당 지급 신청서 [별지 제1호 서식]
- 구직활동의무 이행 입증자료(제출할 자료가 있는 경우)

유의하세요

- 수급자가 정당한 사유 없이 취업활동계획을 따르지 않으면, 해당 구직촉진수당 지급이 중단될 수 있습니다.
- 수급자가 취업활동계획에 포함된 취업지원 및 구직활동지원 사업 등을 이행하지 않으면 구직촉진수당이 감액될 수 있습니다.
- 구직촉진수당의 지급 중단 횟수가 3회가 되면, 마지막 지급 중단일을 기준으로 나머지 구직촉진수당 수급권이 소멸될 수 있습니다.

신청서 서식


고용서비스기관에 방문하여 신청서를 제출하는 경우에는 아래의 서식을 내려받아 출력하여 작성하시기 바랍니다.

- 구직촉진수당 지급 신청서 [\[다운로드\]](#)
- 구직활동내역서 [\[다운로드\]](#)

취업활동계획 이행 등록

메뉴를 클릭하면 구직촉진수당에 대한 소개와 지급 요건, 소득발생 신고 의무, 제출 서류에 대한 안내사항을 확인하실 수 있습니다.

본인인증



본인인증

- 「구직자 취업촉진 및 생활안정지원에 관한 법률 시행령」 제14조에 따라 업무를 수행하기 위해 불가피한 경우 「개인정보보호법 시행령」 제19조 제1호 또는 제4조에 따른 주민등록번호 또는 외국인등록번호가 포함된 자료를 처리할 수 있습니다.
- 회원가입 후 국민취업지원제도 참여를 신청하고 구직촉진수당을 받는 등 서비스를 이용하려면 법령에 근거하여 본인인증을 해야 합니다.
- 공동인증서, 금융인증서, 간편인증, 아이핀, 휴대전화 정보 중 원하는 인증수단을 선택할 수 있으며, 본인인증을 완료하면 자동으로 '취업활동계획 이행 관리' 화면으로 이동됩니다.

인증 수단 선택

공동인증서로
본인인증

공동인증서 인증
(구 공인인증서)

금융인증서로
본인인증

금융인증서 인증

간편인증으로 본인인증

간편인증

본인 아이핀 정보로
본인인증


아이핀 인증

본인 휴대전화 정보로
본인인증

휴대전화 인증

공동인증서, 금융인증서, 간편인증, 아이핀, 휴대전화 정보 중 원하는 인증수단을 선택할 수 있으며, 본인인증을 완료하면 자동으로 '취업활동계획 이행 관리' 화면으로 이동됩니다.

취업활동계획 이행 관리



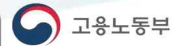
회사	취업활동계획 이행기간	제출일 (신청일)	진행 상태	보통 요형	검토 결과
<input checked="" type="checkbox"/> 1 회사	2021-02-04 ~ 2021-02-26	2021-02-26	-	-	-
<input type="checkbox"/> 2 회사	2021-02-27 ~ 2021-03-26	2021-03-26	-	-	-
<input type="checkbox"/> 3 회사	2021-03-27 ~ 2021-04-26	2021-04-26	-	-	-
<input type="checkbox"/> 4 회사	2021-04-27 ~ 2021-05-26	2021-05-26	-	-	-
<input type="checkbox"/> 5 회사	2021-05-27 ~ 2021-06-26	2021-06-26	-	-	-
<input type="checkbox"/> 6 회사	2021-06-27 ~ 2021-07-26	2021-07-26	-	-	-

이전 단계

구직촉진수당 신청

해당하는 회사에 체크를 한 뒤 하단의 '구직촉진수당 신청' 버튼을 클릭합니다.

구직촉진수당 신청



취업지원관리

신청현황관리

I 유형 이행관리

II 유형 이행관리

참여현황관리

취업성공수당관리

구직촉진수당 신청

기본 정보

이름

생년월일

휴대전화번호

전화번호

주소

관할 고용센터

신청 내용

신청 사유*

☒ 취업지원 프로그램 이행
☐ 구직활동지원 프로그램 이행
☐ 취업지원, 구직활동지원 프로그램 이행

지정일(지급 신청일)

2021-11-26


구직활동 이행기간

2021-10-27 ~ 2021-11-26

* 표시는 꼭 입력해야 하는 항목입니다.

다음은 '구직촉진수당 신청' 화면입니다.

구직촉진수당 신청



지정일(지급 신청일)

2021-11-26

구직활동 이행기간

2021-10-27 ~ 2021-11-26

신청 회차

2 회차

신청금액

500,000 원

수당 지급 계좌 정보

예금주*

예금기관*

계좌번호*

예금주와의 관계*

소득 발생 신고

☐ 소득 발생 내역 없음
☒ 소득 발생 내역 있음

소득유형*

소득액*

소득 내용*

소득 발생일*

삭제

선택

원

소득 신고 추가

취업(예정) 신고

☐ 취업함(취업 예정 있음)
☒ 취업하지 않음(취업 예정 없음)


취업 상태*

선택

취업(예정)일*

계좌 정보는 최초 작성시에만 직접 입력하며,
수당 신청 이력이 있는 경우에는 이전에 입력한 계좌정보가 자동 입력됩니다.

구직촉진수당 신청



예금주*

예금기관*

계좌번호*

예금주와의 관계*

소득 발생 신고

☒ 소득 발생 내역 있음
☐ 소득 발생 내역 없음

소득유형*

소득액*

소득 내용*

소득 발생일*

삭제

선택

원

소득 신고 추가

취업(예정) 신고

☐ 취업함(취업 예정 있음)
☒ 취업하지 않음(취업 예정 없음)

취업 상태*

선택


취업(예정)일*

주당 근로시간*

근무처별*

소득 발생 신고란에 작성할 내역이 있을 경우 '소득 발생 내역 있음'을 선택한 뒤 내용을 작성합니다.

구직촉진수당 신청




취업지원 프로그램 활동계획에서 등록하고자 하는 계획을 선택한 후 '이행등록' 버튼을 클릭 시 아래 취업지원 프로그램 활동보고에 내용을 추가할 수 있습니다.

구직촉진수당 신청




앞의 내용과 마찬가지로, 구직활동 프로그램 활동계획에서 등록하고자 하는 계획을 선택한 후 '이행등록' 버튼을 클릭 시 아래 구직활동 프로그램 활동보고에 내용을 추가할 수 있습니다.

구직촉진수당 신청



구직촉진수당 신청 내용을 모두 입력한 뒤, 취업활동 이행과 관련하여 상담사에게 전달할 내용이 있을 경우 기재합니다.

구직촉진수당 신청



구분 활동명* 활동 4대* 활동기간* 삭제

선택하신 프로그램이 없습니다.

이행보고 전달사항 및 첨부파일

* 표시는 꼭 입력해야 하는 항목입니다.

상당사에게 전달할 내용

* 취업활동 이행과 관련하여 상당사에게 전달할 내용을 입력합니다.

이행보고 증명서류*

* 취업지원 및 구직활동지원 프로그램 이행을 입증할 수 있는 서류를 첨부해주세요.
 * gif, jpg, jpeg, bmp, png, pdf 파일만 등록할 수 있습니다.
 (단, PDF는 한글에서 전환한 파일은 불가능하며, 이미지로 변환(스캔 등)한 경우만 가능)
 * 첨부파일은 최대 5개 까지 등록할 수 있으며, 용량은 파일당 5MB 이하이어야 합니다.

파일 찾기

* 이행보고 전달사항 및 파일첨부

(근로/연금소득, 구인공고문, 입사지원내역, 수료증, 시험응시확인서, 출석부 등)

그 후, '파일 찾기'를 통해 취업지원 및 구직활동지원 프로그램 이행을 입증할 수 있는 서류를 첨부해주세요.

구직촉진수당 신청



이행보고 증명서류*

* 취업지원 및 구직활동지원 프로그램 이행을 입증할 수 있는 서류를 첨부해주세요.
 * gif, jpg, jpeg, bmp, png, pdf 파일만 등록할 수 있습니다.
 (단, PDF는 한글에서 전환한 파일은 불가능하며, 이미지로 변환(스캔 등)한 경우만 가능)
 * 첨부파일은 최대 5개 까지 등록할 수 있으며, 용량은 파일당 5MB 이하이어야 합니다.

파일 찾기

제출 예약 동의 여부

* 제출 예약에 동의하면 지정일 다음 날 새벽에 시스템에서 자동으로 제출됩니다.
 * 제출 예약에 동의하지 않으면 작성 중인 자료가 있더라도 지정일 다음 날 새벽에 '미제출' 처리가 되어 구직촉진수당도 지급되지 않습니다.
 * 지정일에 구직촉진수당 지급 신청서를 제출하지 않으면 수당이 지급되지 않습니다. 만약 온라인 제출이 어려우면 이메일, 팩스, 직접 방문 등의 다른 방법을 상담사와 협의하시기 바랍니다.

제출 예약 동의 여부* ☒ 동의 ☐ 미동의

이전 단계 삭제 저장 제출

마지막으로 제출 예약 동의 여부를 선택한 뒤 '제출' 버튼을 클릭하면 구직촉진수당 신청이 최종 완료됩니다.

신청 진행 상황 확인



취업활동계획 이행 현황

회사	취업활동계획 이행기간	취업활동계획 이행보고서 및 구직촉진수당			
		제출일 (신청일)	진행 상태	보완 요청	검토 결과
<input type="checkbox"/> 1 회사	2021-02-04 ~ 2021-02-26	2021-02-26	-	-	-
<input type="checkbox"/> 2 회사	2021-02-27 ~ 2021-03-26	2021-03-26	-	-	-
<input type="checkbox"/> 3 회사	2021-03-27 ~ 2021-04-26	2021-04-26	-	-	-
<input type="checkbox"/> 4 회사	2021-04-27 ~ 2021-05-26	2021-05-26	-	-	-
<input type="checkbox"/> 5 회사	2021-05-27 ~ 2021-06-26	2021-06-25	-	-	-
<input type="checkbox"/> 6 회사	2021-06-27 ~ 2021-07-26	2021-07-26	-	-	-

이전 단계 구직촉진수당 신청

신청에 대한 진행 상황은 앞서 안내드렸던 취업활동계획 이행 관리 페이지에서도 확인할 수 있습니다.

신청 진행 상황 확인

취업활동계획 이행 현황

회차	취업활동계획 이행기간	제출일 (신청일)	진행 상태	검토 결과	검토 일자
<input type="checkbox"/> 1 회차	2021-02-04 ~ 2021-02-26	2021-02-26	제출		
<input type="checkbox"/> 2 회차	2021-02-27 ~ 2021-03-26	2021-03-26	제출		
<input type="checkbox"/> 3 회차	2021-03-27 ~ 2021-04-26	2021-04-26	제출		
<input type="checkbox"/> 4 회차	2021-04-27 ~ 2021-05-26	2021-05-26	제출		
<input type="checkbox"/> 5 회차	2021-05-27 ~ 2021-06-26	2021-06-26	제출		
<input type="checkbox"/> 6 회차	2021-06-27 ~ 2021-07-26	2021-07-26	제출		

이전 단계 | **구직촉진수당 신청**

신청을 완료한 경우 '진행 상태' 란에 '제출' 이라는 문구가 표시됩니다.

신청 진행 상황 확인

취업활동계획 이행 현황 (6회차)

회차	취업활동계획 이행기간	제출일 (신청일)	진행 상태	검토 결과	검토 일자
<input type="checkbox"/> 1 회차	2021-02-04 ~ 2021-02-26	2021-02-26	제출	지급	2021-03-01
<input type="checkbox"/> 2 회차	2021-02-27 ~ 2021-03-26	2021-03-26	제출	지급	2021-04-01
<input type="checkbox"/> 3 회차	2021-03-27 ~ 2021-04-26	2021-04-26	제출	일부지급	2021-05-01
<input type="checkbox"/> 4 회차	2021-04-27 ~ 2021-05-26	2021-05-26	제출	지급	2021-06-01
<input type="checkbox"/> 5 회차	2021-05-27 ~ 2021-06-26	2021-06-26	제출	지급	2021-07-01
<input type="checkbox"/> 6 회차	2021-06-27 ~ 2021-07-26	2021-07-26	제출	지급	2021-08-01

이전 단계 | **구직촉진수당 신청**

'검토 결과' 란에는 '지급', '미지급', '일부지급' 중 한 가지의 결과가 표시됩니다.

신청 진행 상황 확인


취업활동계획 이행 현황 (3회차)

회차	취업활동계획 이행기간	제출일 (신청일)	진행 상태	검토 결과	검토 일자
<input type="checkbox"/> 1 회차	2021-09-26 ~ 2021-09-26	2021-09-26	제출		
<input type="checkbox"/> 2 회차	2021-09-27 ~ 2021-10-26	2021-10-26	제출		
<input type="checkbox"/> 3 회차	2021-10-27 ~ 2021-10-29	2021-10-29	제출	보완요청	
<input type="checkbox"/> 4 회차	2021-11-27 ~ 2021-12-26	2021-12-26	미제출		
<input type="checkbox"/> 5 회차	2021-12-27 ~ 2022-01-26	2022-01-26	미제출		
<input type="checkbox"/> 6 회차	2022-01-27 ~ 2022-02-26	2022-02-26	미제출		

이전 단계 | **구직촉진수당 신청**

내용의 보완이 필요한 경우 '보완 요청' 란에 문구가 표기되며, 보완 요청내역이 나타납니다.

신청 진행 상황 확인




취업활동계획 이행 현황 (3회차)

회차	취업활동계획 이행기간	제출일	이행 상태	보완 요청	검토 결과
<div>보완 요청내역</div> <div>회차</div> <div>보완 처리 기간</div> <div>보완 요청사유</div> <div>※ 보완 요청을 클릭하여 수정 및 보완 후 제출하시기 바랍니다.</div> <div>※ 보완 처리기간내 반드시 제출해야 합니다.</div>					
<input type="checkbox"/> 6 회차	2022-01-27 ~ 2022-02-26	2022-02-26	미제출		

이전 단계 **구직촉진수당 신청**

‘보완 요청’ 버튼을 클릭 시 해당 회차의 구직촉진수당 신청 화면으로 이동합니다.

신청 진행 상황 확인



취업활동계획 이행 현황 (3회차)

회차	취업활동계획 이행기간	제출일 (신청일)	이행 상태	보완 요청	검토 결과
1 회차	2021-09-26 ~ 2021-09-26	2021-09-26	제출	보완요청완료	
2 회차	2021-09-27 ~ 2021-10-26	2021-10-26	미제출		
<input type="checkbox"/> 3 회차	2021-10-27 ~ 2021-10-29	2021-10-29	제출		
<input type="checkbox"/> 4 회차	2021-11-27 ~ 2021-12-26	2021-12-26	미제출	보완완료	
<input type="checkbox"/> 5 회차	2021-12-27 ~ 2022-01-26	2022-01-26	미제출		
<input type="checkbox"/> 6 회차	2022-01-27 ~ 2022-02-26	2022-02-26	미제출	보완완료	

이전 단계 **구직촉진수당 신청**

보완 요청에 대한 신청자의 응답에 따라 ‘보완요청완료’ 또는 ‘보완완료’의 결과가 표시됩니다.